






バス送迎サービスご利用マニュアル

バスのご利用は、携帯電話から簡単予約のBusCatchサービスをご利用ください。

サービスを利用する為に、「利用者登録」をしましょう。

- 
窓口にてバス送迎サービスを利用したいとお申し付けください。お客様の登録を行います。
- 
窓口にてお客様専用の「QRコード(アドレス)」をお渡しいたしますので、サイトにアクセスし、登録用空メールを送信下さい。
- 
登録用メールが届きますので、本文中のリンクをクリックしてください。
- 
登録が無事終わった事をお知らせする、登録完了メールが届きます。
※メールが届かない場合は、メール受信設定・解除方法をご覧ください。
- 
サイトをご利用頂けるようになります。お気に入りなどに登録しておく、次回からのご利用に便利です。

アプリ利用者登録方法(スマートフォン利用者様のみ)

- 
利用者登録用紙のQRコードにアクセスします
- 
AppStoreまたはGoogle Playのアイコンをクリックします
- 
AppStoreまたはGoogle Playから「れんらくアプリ」をインストールします
- 
インストールが完了したら、「れんらくアプリ」を起動してください
- 
必ず通知を送信するように設定してください
- 
施設IDとシステム利用コードを入力してください
- 
施設IDとシステム利用コードは、登録用紙に記載にあわせて入力してください
- 
アプリを起動すると、バス予約画面が表示されます

アプリを利用しない場合の利用者登録方法(メール受信)

- 
利用者登録用紙のQRコードにアクセスします
- 
【ご利用登録(メール)画面に進む】をクリックします
指示に従って空メールを送信します
- 
バスキャッチ自動車教習所 BusCatch申込受付のお知らせ
2019年11月24日 12:04
http://buscatch.jp/0100/regist.php?154677364
3504448930850716804814171934645904099
申し込みありがとうございます。上記のリンクからバスキャッチへアクセスしてください。
- 
バスキャッチからメールが返信されますので、本文のリンクにアクセスします
- 
利用者登録完了となります
- 
Buscatchトップページをブックマークして下さい

お手元の携帯電話で「登録案内メール」を受信できない場合は、メールの受信拒否設定されている可能性があります。その場合は、[@buscatch.jp]からのメールを受信できるように設定してください。

教習の予定に合わせて「送迎バスの予約」をしましょう。

※締切時間を過ぎてしまったバスには乗車予約することが出来ません。詳しくは窓口までお問い合わせください。

- 
携帯サイトのトップページから「バスを予約する」リンクをクリックしてください。
- 
バスを予約したい日付を選択してください。
- 
予約したい路線とお迎えの場所を指定してください。
- 
続いて学校行きの時間を選択します。
教習時間に合わせて指定してください。
- 
送迎の予約内容を確認して予約を申請するボタン押してください。
- 
この画面まできたら、申請は完了となります。
- 
受信メール
BusCatchサービスをご利用いただき、ありがとうございます。
以下の送迎予約が確定しましたのでご連絡します。
■2015/12/23(水)
-[行]-
07:34 お迎え予定
乗車地点
BusCatch小学校前
08:10 教習所到着予定
-[帰]-
13:05 教習所発車予定
乗車車両
車内1
下車地点

携帯サイトのトップページから「バスを予約する」リンクをクリックしてください。

バスを予約したい日付を選択してください。

予約したい路線とお迎えの場所を指定してください。

続いて学校行きの時間を選択します。
教習時間に合わせて指定してください。

送迎の予約内容を確認して予約を申請するボタン押してください。

この画面まできたら、申請は完了となります。

送迎前日の夜に送迎予定のお知らせメールが届きます。

加東自動車教習所

兵庫県加東市松沢 761-5

お気軽にお問合せください。

0120-46-1284

http://katods.com